



ИНСТРУКЦИЯ

Прайс-лист

Прайс-лист. Настройка

Для добавления шаблонов в "Настройке документов" – "Входящие " выбираем "Добавить новый формат онлайн", снимаем фильтры и загружаем шаблоны.

Основные

Настройка соответствий

Контрагенты

Точки доставки

Номенклатура контрагентов

Мои организации

Продвинутые

Настройка документов

Документооборот

Пользователи и роли

Хранение данных

Регламентный обмен

Обновление

Загрузить настройки

Сохранить настройки

Обновить дерево конфигурации

Входящие

Исходящие

Документы

Интерфейс / Прочие настройки

Новый документ

Добавить новый формат онлайн

Тип транзакции

Кнопка

Входящий PRICAT

Входящий PRICAT

Входящий ORDER

Заказы покупателей (ORDER)

Docrobot - Входящие настройки, версия обработки

Фильтр по типу обмена:

x

Фильтр по типам операций:

x

Фильтр по конфигурации:

x

Фильтр по версии настроек:

x

Обновить

Наименование файла	Мин. версия модуля	Тип обмена	Конфигурация	Дата записи	Тип операции	Загрузить в бд	Скачать на диск
Входящий ORDER_25.05.21_ERP 2.4_Поставщик.xml	1.12.0	Поставщик	ERP 2.4	25.05.21	Входящий ORDER		
Входящий ORDER_27.05.21_KA 2.4_Поставщик.xml	1.12.0	Поставщик	KA 2.4	27.05.21	Входящий ORDER		
Входящий ORDRSP_21.07.21_БП 3.0_Покупатель.xml	1.12.0	Покупатель	БП 3.0	21.07.21	Входящий ORDRSP		
Входящий ORDRSP_21.07.21_УТ 10.3_Покупатель.xml	1.12.0	Покупатель	УТ 10.3	21.07.21	Входящий ORDRSP		
Входящий ORDRSP_22.07.21_KA 2.4_Покупатель.xml	1.12.0	Покупатель	KA 2.4	22.07.21	Входящий ORDRSP		
Входящий ORDRSP_22.07.21_УТ 11.4_Покупатель.xml	1.12.0	Покупатель	УТ 11.4	22.07.21	Входящий ORDRSP		
Входящий PRICAT_05.05.21_Все_Общий.xml	1.12.0	Общий	Все	05.05.21	Входящий PRICAT		
Входящий RECADV_07.04.21_БП 3.0_Поставщик.xml	1.12.0	Поставщик	БП 3.0	07.04.21	Входящий RECADV		

Прайс-лист. Настройка

Далее во вкладке "Настройке документов" – "Исходящие " выбираем "Добавить новый формат онлайн", также снимаем фильтры и загружаем шаблоны.

Основные

Настройка соответствий

Контрагенты

Точки доставки

Номенклатура контрагентов

Мои организации

Продвинутые

Настройка документов

Документооборот

Пользователи и роли

Хранение данных

Регламентный обмен

Обновление

Загрузить настройки

Сохранить настройки

Обновить дерево конфигурации

Входящие

Исходящие

Документы

Интерфейс / Прочие настройки

Новый документ

+

↕

↕

↕

+

Добавить новый формат

Добавить новый формат онлайн

Тип транзакции

Кнопка

Источник

Приемник(Начало ветки XML)

Данные

Обязательный

<input checked="" type="checkbox"/>	Исходящий PRICAT	Исходящий PRICAT	PRICAT	PRICAT	Запрос = Новый Запрос;...	<input checked="" type="checkbox"/>
-------------------------------------	------------------	------------------	--------	--------	---------------------------	-------------------------------------

Docrobot - Исходящие настройки, версия обработки

Фильтр по типу обмена:

▼ x

Фильтр по типу операций:

▼ x

Фильтр по конфигурации:

▼ x

Фильтр по версии настроек:

▼ x

Обновить

↕

↕

Наименование файла	Мин. версия модуля	Тип обмена	Конфигурация	Дата записи	Тип операции	Загрузить в бд	Скачать на диск
Исходящий ORDRSP (подтверждение заказа) 1.14.0 29.10.21 УТ 10.3	1.14.0	Поставщик	УТ 10.3	29.10.21	Исходящий ORDRSP	↓	↓
Исходящий PRICAT_03.09.21_Все_Общий.xml	1.12.0	Общий	Все	03.09.21	Исходящий PRICAT	↓	↓
Исходящий RECADV (уведомление о приеме)_02.11.21_БП 3.0_П_УТ 11.4	1.12.0	Покупатель	БП 3.0	02.11.21	Исходящий RECADV	↓	↓
Исходящий RECADV (уведомление о приеме)_02.11.21_УТ 11.4	1.12.0	Покупатель	УТ 11.4	02.11.21	Исходящий RECADV	↓	↓
Исходящий RECADV (уведомление о приеме)_03.11.21_КА 2.4_П_УТ 10.3	1.12.0	Покупатель	КА 2.4	03.11.21	Исходящий RECADV	↓	↓
Исходящий RECADV (уведомление о приеме)_15.11.21_УТ 10.3	1.12.0	Покупатель	УТ 10.3	15.11.21	Исходящий RECADV	↓	↓

3

Прайс-лист. Настройка

Следующий шаг в "Настройке документов" - "Документы" выбираем "Добавить новый формат онлайн", снимаем фильтры и загружаем шаблоны.

Основные

Настройка соответствий

Контрагенты

Точки доставки

Номенклатура контрагентов

Мои организации

Продвинутые

Настройка документов

Документооборот

Пользователи и роли

Хранение данных

Регламентный обмен

Обновление

Загрузить настройки

Сохранить настройки

Обновить дерево конфигурации

Входящие

Исходящие

Документы

Интерфейс / Прочие настройки

Новый документ

+

✎

✖

↑

↓

↕

↕

Добавить новый формат онлайн

Кнопка	Колонка источника	Источник	Приемник	Формула
<input checked="" type="checkbox"/>	Создать PRICAT на основании 1С документа	УстановкаЦенНоменклатуры	ЭКОМ_Документы	
<input checked="" type="checkbox"/>	Создать документ установки цен	PRICAT	УстановкаЦенНоменклатуры	

Docrobot - Настройки по созданию документов, версия обработки

Фильтр по типу обмена:

▼ x

Фильтр по типам операций:

▼ x

Фильтр по конфигурации:

▼ x

Фильтр по версии настроек:

▼ x

Обновить

↕

↕

Наименование файла	Мин. версия модуля	Тип обмена	Конфигурация	Дата записи	Тип операции	Загрузить в бд	Скачать на диск
Создать возврат поставщику_1.15.0_12.07.21_Все_Покупатель...	1.15.0	Покупатель	Все	12.07.21	Создать возврат пос...	↓	📁
Создать документ PRICAT_05.05.21_Все_Общий.xml	1.12.0	Общий	Все	05.05.21	Создать документ PR...	↓	📁
Создать документ установки цен_05.05.21_Все_Общий.xml	1.12.0	Общий	Все	05.05.21	Создать документ ус...	↓	📁

4

Прайс-лист. Настройка

Нажимаем "Показать табличную часть онлайн", чтобы добавить табличную часть на вкладке "Интерфейс/ Прочие настройки" нажимаем "Показать табличную часть онлайн", снимаем фильтры, загружаем Запрос для прайс-листа.

Основные

Настройка соответствий

Контрагенты

Точки доставки

Номенклатура контрагентов

Мои организации

Продвинутые

Настройка документов

Документооборот

Пользователи и роли

Хранение данных

Регламентный обмен

Обновление

Загрузить настройки

Сохранить настройки

Обновить дерево конфигурации

Входящие

Исходящие

Документы

Интерфейс / Прочие настройки

Показать табличную часть онлайн

Показать настройки по подписке онлайн

<input checked="" type="checkbox"/>	Использовать	<input checked="" type="checkbox"/>	Запрос для табличной части	<input type="checkbox"/>	↓	↑	Тип обмена	<input checked="" type="checkbox"/>	Подписка для документов	<input type="checkbox"/>	↓
<input checked="" type="checkbox"/>		<input type="checkbox"/>		<input type="checkbox"/>	↓	↓	Прайс-лист	<input checked="" type="checkbox"/>		<input type="checkbox"/>	↓
<input type="checkbox"/>		<input type="checkbox"/>		<input type="checkbox"/>	↓	↓	Неструкт. докум.	<input checked="" type="checkbox"/>		<input type="checkbox"/>	↓
<input type="checkbox"/>		<input type="checkbox"/>		<input type="checkbox"/>	↓	↓	ЭТРН	<input checked="" type="checkbox"/>		<input type="checkbox"/>	↓
<input type="checkbox"/>		<input type="checkbox"/>		<input type="checkbox"/>	↓	↓	Поставщик	<input checked="" type="checkbox"/>		<input type="checkbox"/>	↓
<input type="checkbox"/>		<input type="checkbox"/>		<input type="checkbox"/>	↓	↓	Сеть	<input checked="" type="checkbox"/>		<input type="checkbox"/>	↓

Обновить

↕

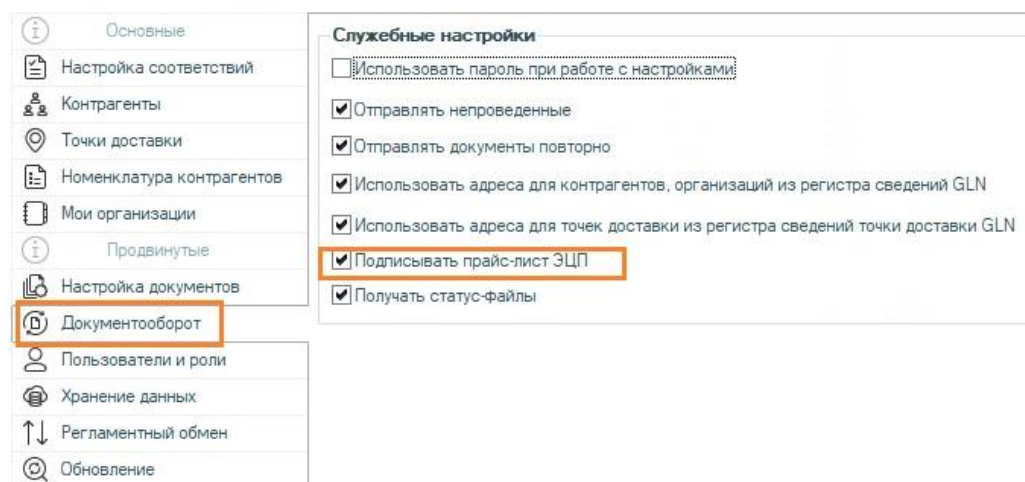
↕

Наименование файла	Мин. версия модуля	↑↓ Тип обмена	⚙ Конфигурация	Дата записи	Тип операции	↓ Загрузить в бд	⬇ Скачать на ПК	
Запрос для неструктурированного документа	30.04.21	Все	Об	1.12.0	Общий	Все	30.04.21	Запрос для неструкт...
Запрос для прайс-листа_14.05.21_Все_Общий.txt	14.05.21	Все	Общий	1.12.0	Общий	Все	14.05.21	Запрос для прайс-ли...

Подписку для документов выбирать не нужно.

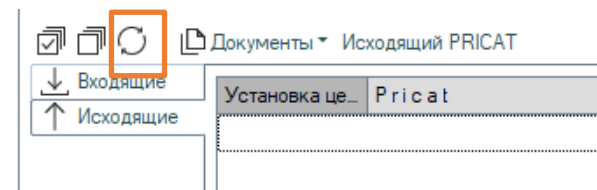
Прайс-лист. Настройка

Если нужно отправлять прайс-лист с ЭЦП, то необходимо установить соответствующую галочку в настройках.



Прайс-лист. Отправка

Документ установка цен создается средствами 1с, после создания в табличной части нажимаем обновить.



После обновления в табличной части во вкладке Исходящие будут отображены документы установки цен.

Документы ▾ Исходящий PRICAT

↓ Входящие

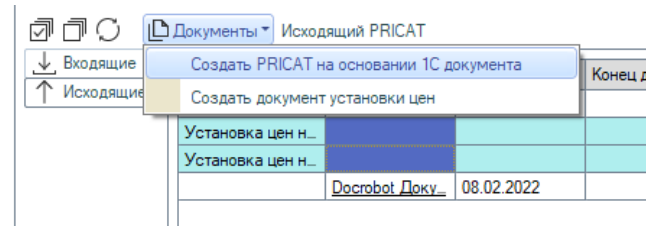
↑ Исходящие

← Фильтры и меню

?

Установка цен н...	Pricat	Начало дейст...	Конец действия	Дата	Дата прайс ли...	Номер прайс л...	Номер догово...	Организация	Контрагент	Валюта	Статус обраб...	ⓘ E...	Имя таблицы	Тип	Документы в...
Установка цен н...	Docrobot Док...	08.02.2022		08.02.2022	08.02.2022	000000000004		Покупатель	Поставщик	RUB	Отправлен	<input checked="" type="checkbox"/>	Исх	51 - подтверж	Docrobot Док...
Установка цен н...				08.02.2022							Не обработан	<input type="checkbox"/>	Исх		Установка це...
Установка цен н...				08.02.2022							Не обработан	<input type="checkbox"/>	Исх		Установка це...
	Docrobot Док...	08.02.2022		08.02.2022	08.02.2022	000000000003		Покупатель	Поставщик	RUB	Отправлен	<input type="checkbox"/>	ВхИсх	99 - отказ на п...	Docrobot Док...

Для создания документа прайс-лист используем кнопку «Документы»



Документ отобразится в колонке Pricat, в колонке «Тип» отобразится тип документа

Документы

Исходящий PRICAT

← Фильтры и меню

Входящие

Исходящие

Установка цен н...	Pricat	Начало дейст...	Конец действия	Дата	Дата прайс ли...	Номер прайс л...	Номер догово...	Организация	Контрагент	Валюта	Статус обраб...	Имя таблицы	Тип	Документы в...
Установка цен н...	Docrobot Док...	08.02.2022		08.02.2022	08.02.2022	000000000004		Покупатель	Поставщик	RUB	Отправлен	Исх	51 - подтверж	Docrobot Док...
Установка цен н...	Docrobot Док...	08.02.2022		08.02.2022	08.02.2022	000000000002				RUB	Не обработан	Исх	9 - прайс-лист	Docrobot Док...
Установка цен н...	Docrobot Док...	08.02.2022		08.02.2022	08.02.2022	000000000003				RUB	Не обработан	Исх	9 - прайс-лист	Docrobot Док...
	Docrobot Док...	08.02.2022		08.02.2022	08.02.2022	000000000003		Покупатель	Поставщик	RUB	Отправлен	ВхИсх	99 - отказ на п...	Docrobot Док...

При открытии документа во вкладке «Основное» необходимо заполнить обязательные поля «Организация» и «Контрагент», другие заполняются при необходимости.

Во вкладке «Прайс-лист» необходимо заполнить данные по позициям. Обязательные поля подсвечены светло-зеленым цветом

8

Прайс-лист. Отправка

Не отправленные ранее документы отправляем по кнопке «Исходящий PRICAT»

Документы

Исходящий PRICAT

←

Фильтры и меню

?

Входящие

Исходящие

Установка цен н...	Ргггс	Отправить	Начало действ...	Конец действия	Дата	Дата прайс ли...	Номер прайс л...	Номер догово...	Организация	Контрагент	Валюта	Статус обраб...	!	E...	<input type="checkbox"/>	Имя таблицы	Тип	Документы в...
Установка цен н...	Docrobot	Доку...	08.02.2022		08.02.2022	08.02.2022	000000000004		Покупатель	Поставщик	RUB	Отправлен			<input type="checkbox"/>	Иск	51 - подтверж...	Docrobot Док...
Установка цен н...	Docrobot	Доку...	08.02.2022		08.02.2022	08.02.2022	000000000002		Покупатель	Поставщик	RUB	Отправлен			<input type="checkbox"/>	Иск	9 - прайс-лист	Docrobot Док...
Установка цен н...	Docrobot	Доку...	08.02.2022		08.02.2022	08.02.2022	000000000003				RUB	Не обработан			<input type="checkbox"/>	Иск	9 - прайс-лист	Docrobot Док...
	Docrobot	Доку...	08.02.2022		08.02.2022	08.02.2022	000000000003		Покупатель	Поставщик	RUB	Отправлен			<input type="checkbox"/>	ВхИск	99 - отказ на п...	Docrobot Док...

После отправки статус документов будет изменен.

Документы

Исходящий PRICAT

←

Фильтры и меню

?

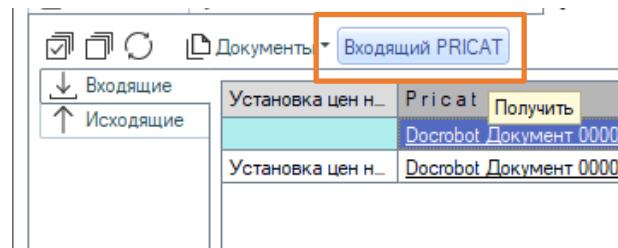
Входящие

Исходящие

Установка цен н...	Pricat	Начало действ...	Конец действия	Дата	Дата прайс ли...	Номер прайс л...	Номер догово...	Организация	Контрагент	Валюта	Статус обраб...	!	E...	<input checked="" type="checkbox"/>	Имя таблицы	Тип	Документы в...
Установка цен н...	Docrobot Док...	08.02.2022		08.02.2022	08.02.2022	000000000004		Покупатель	Поставщик	RUB	Отправлен			<input type="checkbox"/>	Иск	51 - подтверж...	Docrobot Док...
Установка цен н...	Docrobot Док...	08.02.2022		08.02.2022	08.02.2022	000000000002		Покупатель	Поставщик	RUB	Отправлен			<input type="checkbox"/>	Иск	9 - прайс-лист	Docrobot Док...
Установка цен н...	Docrobot Док...	08.02.2022		08.02.2022	08.02.2022	000000000003		Покупатель	Поставщик	RUB	Отправлен			<input type="checkbox"/>	Иск	9 - прайс-лист	Docrobot Док...
	Docrobot Док...	08.02.2022		08.02.2022	08.02.2022	000000000003		Покупатель	Поставщик	RUB	Отправлен			<input type="checkbox"/>	ВхИск	99 - отказ на п...	Docrobot Док...

Прайс-лист. Отправка/Получение ответа

Для получения ответа от поставщика переходим во вкладку Входящие и кликаем на «Входящий PRICAT»



В полученных документах отобразится тип

Установка цен н...	Pricat	Начало дейс...	Конец дейс...	Дата	Дата прайс л...	Но...	Номер договора	Организация	Контрагент	Валюта	Статус обработки доку...	Есть ошиб...	Имя таблицы	Тип	Документы все
Установка цен н...	Docrobot Документ 000000056	08.02.2022		08.02.2022	08.02.2022	000...		Покупатель	Поставщик	RUB	Отклонен полностью		ВхИсх	9 - прайс-лист	Docrobot Докум...
Установка цен н...	Docrobot Документ 000000057	08.02.2022		08.02.2022	08.02.2022	000...		Покупатель	Поставщик	RUB	Подтвержден		ВхИсх	9 - прайс-лист	Установка цен н...
Установка цен н...	Docrobot Документ 000000062	08.02.2022		08.02.2022	08.02.2022	000...		Покупатель	Поставщик	RUB	Загружен		ВхИсх	51 - подтвер...	Установка цен н...
Установка цен н...	Docrobot Документ 000000063	08.02.2022		08.02.2022	08.02.2022	000...		Покупатель	Поставщик	RUB	Загружен		ВхИсх	99 - отказ на...	Docrobot Докум...

Во вкладке «Исходящие» статус тоже смениться.

Установка цен н...	Pricat	Начало дейс...	Конец дейс...	Дата	Дата прайс ...	Номер прайс...	Номер догов...	Организация	Контрагент	Валюта	Статус обработки ...	Е	Имя табли...	Тип	Документы...
Установка цен н...	Docrobot Документ 000000058 от 0...	08.02.2022		08.02.2022	08.02.2022	000000000004		Покупатель	Поставщик	RUB	Отправлен		Исх	51 - подтве...	Docrobot Д...
Установка цен н...	Docrobot Документ 000000060 от 0...	08.02.2022		08.02.2022	08.02.2022	000000000002		Покупатель	Поставщик	RUB	Подтвержден		Исх	9 - прайс-л...	Docrobot Д...
Установка цен н...	Docrobot Документ 000000061 от 0...	08.02.2022		08.02.2022	08.02.2022	000000000003		Покупатель	Поставщик	RUB	Отклонен полност...		Исх	9 - прайс-л...	Docrobot Д...
Установка цен н...	Docrobot Документ 000000059 от 0...	08.02.2022		08.02.2022	08.02.2022	000000000003		Покупатель	Поставщик	RUB	Отклонен полност...		ВхИсх	99 - отказ ...	Docrobot Д...

Прайс-лист. Отправка/Получение ответа

При открытии документа увидим доп. информацию внутри:

Вид документа: **PRICAT входящий** | Статус документа: **Обработан**

Основное | Прайс-лист (1) | Документы связанные | Дополнительно

Номер прайс-листа: 00000000003 | Дата прайс-листа: 08.02.2022 | Организация: Покупатель | Контрагент: Поставщик | Валюта: RUB | Договор №: | Приложение №: | Действие прайс-листа: 99

Действует с: 08.02.2022 0:0 | по: . . . : . . .

Контактная информация

ФИО: Администратор | Телефон: | Электронная почта:

Docrobot
POWERED BY E-COM

Основное | Прайс-лист (1) | Документы связанные | Дополнительно

⊕ ⊞ × ↑ ↓ 🔍 📄 | ☒ Принять все | ☐ Отклонить все

N	Полное назван...	Номенклатура	Требуемое ...	№ строки ...	Единица ...	Штрих код п...	Ставка НДС	Цена без Н...	Цена прод...	Номер прод...	Номер прод...	Минимальн...	Единица из...	M
1	Сосиски копче...	Сосиски копче...	29	1	РСЕ	4606670010...		14,58	14,58					

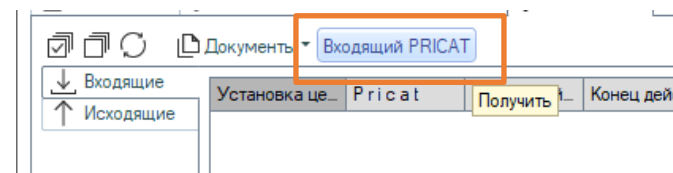
2 - добавление новых позиций
3 - удаление
4 - изменение
5 - подорожание
6 - удешевление
27 - принято
29 - не принято

Комментарий (уточн...

Записать | Записать и закрыть | Закрыть

Прайс-лист. Получение

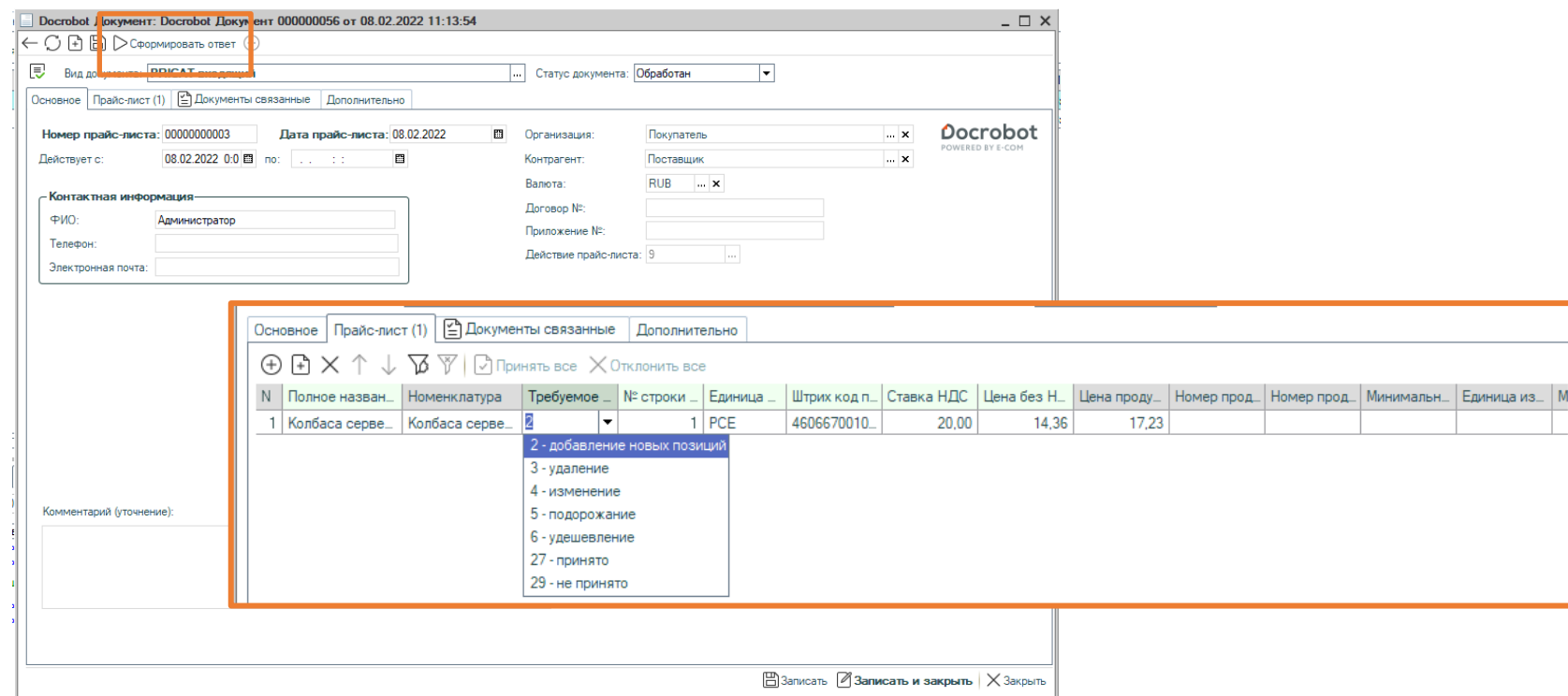
Для загрузки документов от поставщика переходим во вкладку Входящие и кликаем на «Входящий PRICAT»



В табличной части видим загруженные документы. Обращаем внимание на тип прайс-листа в колонке «Тип», на статус «загружен» и на не заполненную колонку с информацией об ошибках «Есть ошибка»

Входящие	Исходящие	Установка цен н...	Pricat	Начало де...	Конец д...	Дата	Дата прайс л...	Номер прайс ...	Номер догово...	Организация	Контрагент	Валюта	Статус обра...	! Есть ошибка	Имя таблицы	Тип	Документы все
			Docrobot Документ 000000056	08.02.2022		08.02.2022	08.02.2022	00000000003		Покупатель	Поставщик	RUB	Загружен		<input type="checkbox"/> ВхИск	9 - прайс-лист	Docrobot Докуме...
			Docrobot Документ 000000057	08.02.2022		08.02.2022	08.02.2022	00000000004		Покупатель	Поставщик	RUB	Загружен		<input type="checkbox"/> ВхИск	9 - прайс-лист	Docrobot Докуме...

Открыть документ можно кликнув по нему в табличной части, либо в нижней части интерфейса в разделе «Цепочка документов». После сверки всех данных нужно сформировать ответ по документу. По входящему документу мы можем создать документ установки цен до или после отправки ответного файла. Рассмотрим подробнее процесс.



Прайс-лист. Получение

Для создания документа установки цен по одному из прайс-листов используем кнопку «Документы»

И сформируем ответный документ. Во входящем прикате жмем на соответствующую кнопку «Сформировать ответ», открывается документ исходящего прайс-листа.

В поле «Действие прайс-листа» можем подтвердить (выбрано по-умолчанию) или отклонить прайс-лист, и отправить его прямо из документа, либо записать и закрыть и перейти для дальнейшей работы в табличную часть обработки

The screenshot displays the Docrobot software interface. At the top, there is a menu bar with options like 'Документы' and 'Входящий PRICAT'. Below this, a table lists documents with columns for 'Установка цен номен...', 'Pr i c a t', 'Начало дей...', 'Конеч дей...', 'Дата', 'Дата прайс листа', 'Номер прайс листа', 'Номер договора', 'Организация', and 'Контрагент'. The table shows two entries for 'Docrobot Документ' with dates '08.02.2022'.

Below the table, there is a section for 'Сформировать ответ' (Create response) with a button labeled 'Сформировать ответ'. This button is highlighted with an orange box. Below this, there is a section for 'Отправить' (Send) with a button labeled 'Отправить', also highlighted with an orange box.

The main part of the interface is a form for creating a new document. It includes fields for 'Номер прайс-листа' (Price list number), 'Дата прайс-листа' (Price list date), 'Организация' (Organization), 'Контрагент' (Counterparty), 'Валюта' (Currency), 'Договор №' (Contract number), 'Приложение №' (Attachment number), and 'Действие прайс-листа' (Price list action). The 'Действие прайс-листа' field is currently set to '5'.

At the bottom of the form, there is a section for 'Комментарий (уточнение):' (Comment (clarification):) with a text area for input.

Для формирования отказа по прикату во вкладке «Основное» в поле «Действие прайс-листа» выбираем тип 99 - отказ, также во вкладке «Прайс-лист» в колонке «Требуемое действие» можно установить необходимое значение.

Docrobot Документ: Docrobot Документ 000000056 от 08.02.2022 11:13:54

← ↻ + 📁 ▶ Сформировать ответ ...

Docrobot Документ: Docrobot Документ (Создание) *

← ↻ + 📁 ⬆ Отправить

📋 Вид документа: **PRICAT исходящий** ... Статус документа: **Обработан** ▾

Основное **Прайс-лист (1)** 📁 Документы связанные Дополнительно

Номер прайс-листа: 0000000003 **Дата прайс-листа:** 08.02.2022 📅

Действует с: 08.02.2022 0:0 📅 **по:** . . . : 📅

Организация: Покупатель ... x

Контрагент: Поставщик ... x

Валюта: RUB ... x

Договор №:

Приложение №:

Действие прайс-листа: 99 ...

Контактная информация




ФИО: Администратор

Телефон:

Электронная почта:

9 - прайс-лист
13 - запрос прайс-листа
51 - подтверждение, ответ на прайс-лист
99 - отказ на прайс-листа

Docrobot
POWERED BY E-COM

 Записать
  Записать и закрыть
  Закрыть

Прайс-лист. Получение

Чтобы отправить документ необходимо перейти во вкладку «Исходящие», выбрать нужные документы и кликнуть на «Исходящий Pricat». Обращаем внимание, что в колонке Тип документа уже установлены ранее выбранные нами статусы как подтверждение и отказ

Документы

Исходящий PRICAT

← Фильтры и меню

Входящие

Исходящие

Установка цен н...	Pricat	Отправить	действ...	Конец действия	Дата	Дата прайс ли...	Номер прайс л...	Номер догово...	Организация	Контрагент	Валюта	Статус обраб...	!	Имя таблицы	Тип	Документы в...
Установка цен н...	Docrobot Доку...	08.02.2022			08.02.2022	08.02.2022	000000000004		Покупатель	Поставщик	RUB	Не обработан		<input type="checkbox"/> Иск	51 - подтверж...	Docrobot Док...
	Docrobot Доку...	08.02.2022			08.02.2022	08.02.2022	000000000003		Покупатель	Поставщик	RUB	Отправлен		<input type="checkbox"/> ВхИск	99 - отказ на п...	Docrobot Док...

После отправки статус документов обновится и информацию о логах отправки можно будет просмотреть в нижней части во вкладке «События»

Документы ▾ Исходящий PRICAT

Входящие

Исходящие

Установка цен н...	Pricat	Начало дейст...	Конец действ...	Дата	Дата прайс ли...	Номер прайс ...	Номер догово...	Организация	Контрагент	Валюта	Статус обраб...	ⓘ E...	<input checked="" type="checkbox"/> Имя таблицы	Тип	Документы в...
Установка цен н...	<u>Docrobot Доку...</u>	08.02.2022		08.02.2022	08.02.2022	000000000004		Покупатель	Поставщик	RUB	Отправлен		<input type="checkbox"/> Иск	51 - подтверж...	Docrobot Док...
	<u>Docrobot Доку...</u>	08.02.2022		08.02.2022	08.02.2022	000000000003		Покупатель	Поставщик	RUB	Отправлен		<input type="checkbox"/> ВхИск	99 - отказ на ...	Docrobot Док...

Цепочки документов и квитанций УПД ⓘ События

Период с: 08.02.2022 📅 по: 08.02.2022 📅 ... Типы сообщений: ... ✕

Начало выполнения	Уровень логирования	Имя события	Комментарий	Пользователь
08.02.2022 11:23:15	Успешные сообщения	Отправка документов PRICAT	Отправка № 1 из 1 Docrobot Документ 0000000058 от 08.02.2022 0:00:00 файл [PRICAT_EZP_20220208112315304-OUT-63779905395143.xml] успешно отправлен по API	Администратор
08.02.2022 11:23:15	Информационные сообщения	Отправка документов	Время выполнения 1 сек.	Администратор
08.02.2022 11:22:48	Информационные сообщения	Отправка документов	Время выполнения 2 сек.	Администратор
08.02.2022 11:22:47	Успешные сообщения	Отправка документов PRICAT	Отправка № 1 из 1 Docrobot Документ 0000000059 от 08.02.2022 0:00:00 файл [PRICAT_EZP_20220208112246162-OUT-63779905366595.xml] успешно отправлен по API	Администратор
08.02.2022 11:22:16	Информационные сообщения	Обновление табличной части		Администратор

Модуль 1С