



ИНСТРУКЦИЯ

Формирование документа прайс-лист на веб-платформе DocRobot для компании «X5 Retail Group»

Содержание

1. Создание прайс-листа	3
2. Создание прайс-листа с признаком промо	5
3. Создание прайс-листа с признаком временное снижение цен	6
4. Создание прайс-листа с признаком закупка на Фабрику Кухни	7
5. Заполнение блока распространения прайс-листа	10
6. Заполнение товарных позиций в документе	11
7. Отправка прайс-лист	12
8. Схема работы с документом Прайс-лист	13
9. Фильтры по прайс-листам	16
10. Работа с исходящими документами	18
11. Подписание документов	19
12. Массовое подписание прайс-листов	20
13. Примечание к описанному бизнес-процессу	21
14. Описание ошибок в прайс-листе	22

Введение

Данная инструкция описывает порядок формирования документа «Прайс- лист» (PRICAT) для сети X5 Retail Group, а также обязательные для заполнения поля.

Перед началом создания прайс-листа **ОБЯЗАТЕЛЬНО** необходимо уведомить категорийного менеджера сети о своих намерениях начать согласования цен за 2 недели официальным письмом.

Отправка документа состоит из перечисленных ниже этапов.

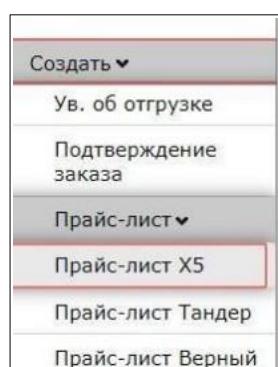
1. Создание Прайс-листа

Прайс-лист формируется в разрезе одного фин. кода и одного сегмента ассортимента на несколько ценовых сегментов. Фин. код и сегмент ассортимента Вы можете уточнить у категорийного менеджера сети. Контакты на сайте сети - <https://www.x5.ru/ru/Pages/Partners/ContactPurchasingSpecialist.aspx>.

Основным покупателем при создании **ВСЕГДА необходимо указывать номер GLN 4606038999994 “X5 Retail Group (Pricat)”**

Ответный документ будет приходить с другого номера GLN сети.

Один прайс-лист необходимо формировать на один или несколько регионов, на которые будет распространяться данная цена. Нажмите кнопку **Создать → Прайс-лист→Прайс-лист X5:**



В открывшемся окне появится Форма для заполнения необходимых реквизитов документа с указанием нужных номеров GLN получателя и покупателя.

Прайс-лист Автоматический номер прайс-листа <input checked="" type="checkbox"/> Номер прайс-листа* <input type="text"/> Дата прайс-листа* 01.08.2022 <input type="text"/> № договора <input type="text"/> Промо Нет <input type="text"/> Информация <input type="text"/> № приложения к договору <input type="text"/> Ставка НДС <input type="text"/> Валюта* Российский рубль <input type="text"/> Период Дата с 01.08.2022 <input type="text"/> Дата до 31.12.9999 <input type="text"/>		Получатель* GLN 4606038999994 Компания XS Retail Group (Pricat) Адрес 109029 г. Москва, Средняя Калитниковская, 28, стр. 4 Покупатель* GLN 4606038999994 Компания XS Retail Group (Pricat) Адрес 109029 г. Москва, Средняя Калитниковская, 28, стр. 4 Поставщик* GLN 9863521033862 Компания ЗАО Тестовый Поставщик Адрес 121357 г. Казань, ул. Рабочая д.2, корп.95, офис 026 Место отгрузки <input type="button" value="Указать себя"/> <input type="button" value="Выбрать контрагента"/> Вспомогательное место отгрузки <input type="button" value="Указать себя"/> <input type="button" value="Выбрать контрагента"/>
---	--	--

Внимание!

Дата начала действия прайс-листа должна быть не ранее, чем через 4 (четыре) рабочих дня от текущей даты. Например, если прайс-лист формируем сегодня, 01.06.2018, то дата начала его действия должна быть 06.06.2018.

1.Номер — номер формируемого прайс-листа. Номер генерируется автоматически если установлена галочка «Автоматический номер заказа».

Номер прайс-листа должен быть уникальный и ранее не отправляться в сеть.

2.Дата — дата формируемого прайс-листа.

3.№ договора — номер договора на поставку с контрагентом, для которого формируется прайс-лист.

4.Валюта — выбираем из выпадающего списка Российский рубль.

Дата с — указываем дату начала действия цен, указываемых в прайс-листе (не ранее, чем через 4 (четыре) рабочих дня от текущей даты.).

Дата до — для обычных прайс-листов (не на период действия акций) дата по умолчанию заполняется 31.12.9999.

Примечание: для прайс-листов с признаком Промо «Нет» и с Сегментом ассортимента, отличным от 7-70 (Перекресток-онлайн) предусмотрено заполнение поля «Идентификатор формата магазина». На данный момент есть две опции — *ФТС Чижик* и *Без ФТС*. Если прайс-лист будет действовать конкретно для формата магазина «Чижик», то необходимо выбирать опцию *ФТС Чижик*, в остальных случаях - выбирать *Без ФТС*.

Идентификатор формата магазина*	<input type="text"/> <div> <input type="button" value="Указать себя"/> <input type="button" value="Выбрать контрагента"/> </div>
Контактная информация*	<input type="text"/> <div> <input type="button" value="Указать себя"/> <input type="button" value="Выбрать контрагента"/> </div>

2. Создание прайс-листа с признаком промо

Для создания прайс листа с признаком промо, поле промо выбираем- «Да».

Прайс-лист	
Автоматический номер прайс-листа	<input checked="" type="checkbox"/>
Номер прайс-листа*	<input type="text"/>
Дата прайс-листа*	01.08.2022
№ договора	<input type="text"/>
Промо	Да
Контроль по заказу	Нет
Контроль по поставке	Нет
Информация	<input type="text"/>
№ приложения к договору	<input type="text"/>
Ставка НДС	<input type="text"/>
Валюта*	Российский рубль

Период	
Дата начала действия промо-акции*	01.08.2022
Дата окончания действия промо-акции*	01.08.2022
Дата начала действия цен*	01.08.2022
Дата завершения действия цен*	01.08.2022

Номер — номер формируемого прайс-листа. Номер генерируется автоматически если установлена галочка «Автоматический номер заказа».

Дата — дата формируемого прайс-листа.

Валюта — выбираем из выпадающего списка Российский рубль.

Контроль по заказу - если указано да, то учет поставленного поставщиком кол-ва продукции по акции ведется на основании подтвержденных закупочных заказов в системе SAP X5.

Контроль по поставке - если указано да, учет поставленного поставщиком кол-ва продукции по акции ведется на основании фактической приемки товара на склад X5. Дата начала действия цен - дата начала действия закупочных цен. Дата должна быть не раньше даты начала действия.

Дата начала действия промо-акции — указываем дату начала действия цен, указываемых в прайс листе (не ранее, чем через 4 (четыре) дня от текущей даты).

Дата завершения действия цен - дата окончания действия закупочных цен. Дата должна быть не раньше даты окончания действия промо-акции.

3. Создание прайс-листа с признаком временное снижение цен

Прайс-лист	
Номер прайс-листа	L_1212_1
Дата прайс-листа	12.12.2022
Изменение	оригинал
Промо	временное снижение цен
Контроль по заказу	Да
Контроль по поставке	Нет
Валюта	Российский рубль
Дата доставки на платформу EXITE	12.12.2022 - 11:08:36 (GMT+03:00)

Период	
Дата с	20.12.2022
Дата до	31.12.2022

Дополнительные поля X5	
Регион продаж	<input checked="" type="checkbox"/> PS08 - САМАРА Средне-Волжский <input checked="" type="checkbox"/> PS04 - Н. НОВГОРОД Волго-Вятский
Финансовый код	S2 - Хлеб и свежие хлебобулочные изделия
Сегмент ассортимента	3 - 30
Формат магазина	ФТС Пятерочка

Для создания прайс-листа с признаком **«временное снижение цен»** необходимо в графе Промо выбрать данную категорию. Прайс-лист с данной категорией высылается только по согласованию или требованию от Торговой Сети X5, в ином случае документ не будет принят к учету.

Финансовый код — необходимо выбрать из выпадающего списка финансовый код продукции. При выборе финансового кода, все товары в документе должны быть в разрезе одного кода (если Вы не знаете какой «Фин.Код» выбрать, обратитесь, пожалуйста, к вашему категорийному менеджеру в сети X5) **Сегмент ассортимента** — необходимо выбрать из выпадающего списка сегмент ассортимента продукции. При выборе финансового кода, все товары в документе должны быть в разрезе одного кода. (если Вы не знаете какой «Сегмент ассортимента» выбрать, обратитесь, пожалуйста, к вашему категорийному менеджеру в сети X5).

Идентификатор формата магазина — в случае, если прайс-лист будет действовать для конкретного формата магазинов Вы можете указать нужный Вам формат. Данное поле не обязательное к заполнению.

Контактное лицо — заполняется ФИО сотрудника создавшего прайс-лист. Заполняется контактный номер телефона и электронный адрес сотрудника создавшего прайс лист.

Дополнительные поля X5	
Срок действия ценового листа	<input type="text"/>
Время действия ценового листа	<input type="text"/>
Регион продаж*	<input type="checkbox"/>
Финансовый код*	<input type="text"/>
Сегмент ассортимента*	<input type="text"/>
Идентификатор формата магазина	<input type="text"/>
Контактная информация	
Контактное лицо*	<input type="text"/>
Телефон*	<input type="text"/>
Email*	<input type="text"/>

После заполнения информации о номере прайс-листа, дате действия цен, региона продаж, финансового кода, сегмента ассортимента и других полей нужно сохранить документ, нажав кнопку **“Сохранить”**.

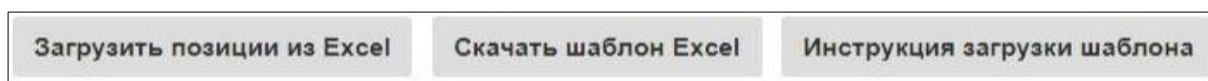
6. Заполнение товарных позиций в документе

Важно!

1. В прайс-листе регулярных цен без указания признака промо нужно указывать все товарные позиции, с которыми Вы работаете по региону продаж в разрезе финансового кода, сегмента ассортимента. В случае отсутствия одного из товаров в документе документ не будет согласован. Для уточнения полного списка продукции обратитесь, пожалуйста, к вашему категорийному менеджеру в сети X5.
2. В случае работы с разделением заказов по субассортименту, в прайс-листе регулярных цен нужно заполнять для каждого товара соответствующий номер GLN для продукта. Информация для заполнения далее в инструкции.
3. При формировании документа прайс-лист с признаком промо, обязательные поля заполняются аналогично полям в регулярном документе.

Чтобы добавить товарные позиции в документе можно загрузить позиции с **шаблона EXCEL** или добавить товар вручную из справочника на платформе.

Для загрузки товарных позиций через шаблон, воспользуйтесь отдельной инструкцией. Для этого в документе нажмите кнопку - **“Инструкция загрузки шаблона”**.



Чтобы добавить товарную позицию со справочника на платформе нужно нажать кнопку - **“Добавить позицию”**.



Внимание!

Чтобы добавить товарную позицию со справочника нужно предварительно внести её в справочник на платформу.

После нажатия на кнопку **“добавить позицию”** у Вас откроется окно заполнения товара. В поле **“Наименование из товарного справочника”** нужно ввести название товара. после чего система предложит его выбрать.

Выбор позиции

Наименование из товарного справочника*	<input type="text"/>
Штрихкод	<input type="text"/>
Действие	<input type="text"/>
Код линейки	<input type="text"/>
Категория/бренд	<div> <div>вареная сгущенка 4/0г Раменский кк</div> <div>Крекер Любятово Витаминный 400г</div> <div>Крекер Любятово Тонкие Штучки с томатами и перцем 140г</div> <div>Драже с подарком Игруша 10г Конфитрейд</div> <div>Зефир Сладик со вкусом творога глазированный шоколадной глазурью 165г КФ Слада</div> <div>Крекер Конфэшн Минутка с солью 400г</div> <div>Крекер Любятово Тонкие штучки с сыром Данбо 128г</div> <div>Лапша Бизнес Ланч с ароматной говядиной 75г</div> </div>
Подкатегория/Суббренд	<input type="text"/>
Вариант названия продукта	<input type="text"/>
Функциональное название	<input type="text"/>

После выбора товара у Вас заполнится информация из справочника. Также Вы можете внести другую информацию в позицию.

Кол-во в упаковке - кол-во минимальных ед. в упаковке. Числовое значение. Единицы измерения (Кол-ва в упаковке) - ед. измерения минимальных единиц. Для штук - PCE, для килограмм - KGM.

Ставка НДС - Ставка НДС указывается только целым числом: 0, 10 или 18. Без знака %.

Цена продукта без НДС - В данной колонке указывается регулярная цена продукта (цена для магазинов). Цена указывается с точностью до копеек. Разделитель - точка.

При работе с документом имеющим тип промо, указывается акционная цена без НДС.

Единицы измерения (Цены без НДС) - ед. измерения минимальных единиц.

Квант поставки на РЦ - указывается квант поставки. Числовое значение.

Кол-во упаковок в одном слое на евро-паллете - Количество упаковок в слое. Числовое значение.

Высота упаковки - Высота упаковки товара. Числовое значение. Разделитель - точка.

Единицы измерения (высоты упаковки) - ед. измерения высоты.

Внутренний номер по БД покупателя - артикул покупателя - код PLU в системеX5. Числовое значение.

Внутренний номер по БД поставщика - артикул поставщика. Числовое значение.
Вес - вес упаковки. Числовое значение. Разделитель - точка.

Единицы измерения (веса) - ед. измерения веса.

Группа расчета бонусов - код группы расчёта бонусов.

GTIN упаковки (колонка АО) - GTIN упаковки. Числовое значение.

Тип упаковки (колонка AQ):

1 - основная,

2 — дополнительная

Цена при самовывозе - цена при самовывозе товара. Числовое значение. Цена указывается с точностью до копеек. Разделитель - точка.

Цена при доставке до РЦ - В данной колонке указывается регулярная цена продукта для РЦ. Цена указывается с точностью до копеек. Разделитель - точка.

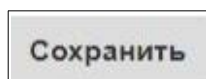
Стоимость монтажа - цена монтажа товара. Числовое значение. Цена указывается с точностью до копеек. Разделитель - точка.

Количество товара по промо цене - Количество единиц, за которое указана цена в промо прайс листе.

Ед. измерения по промо-цене - ед. измерения минимальных единиц.

GLN-код местоположения товара - указания номера GLN на который будет поступать заказ с данным товаром.

После заполнения данных нужно нажать кнопку - **“Сохранить”**.

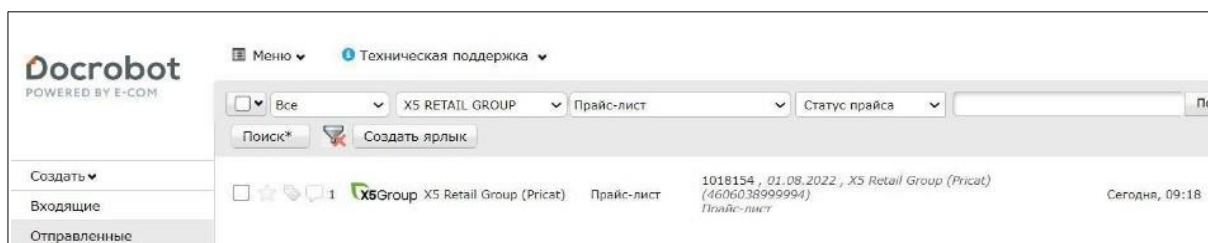


7.Отправка Прайс-листа

После заполнения товарных позиций нужно сохранить документ. Для этого вверху документа нажимаем кнопку - **“Сохранить”**. После чего документ будет успешно сохранен. Для отправки нажимаем кнопку **“Отправить”**.



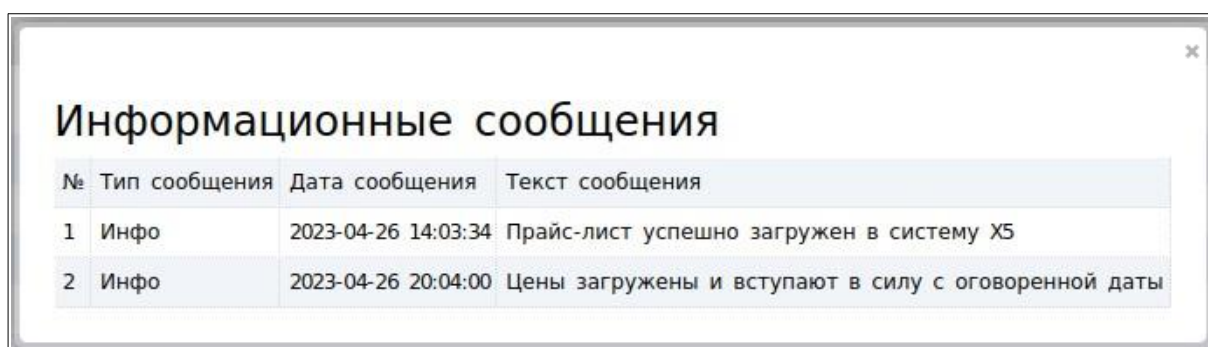
После отправки документа он будет в каталоге «Отправленные»



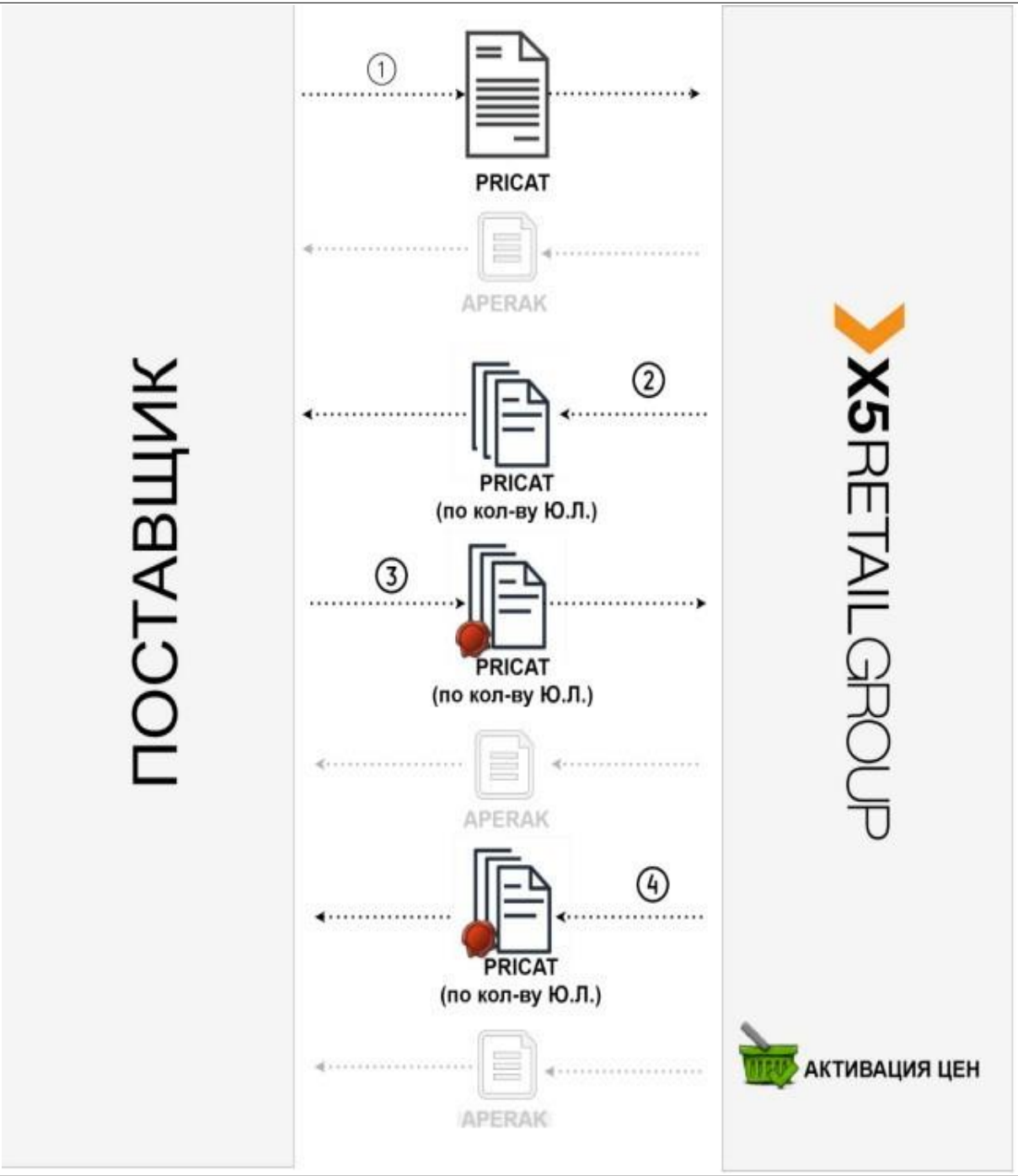
В случае успешной загрузки документа в систему сети по нему поступает статус файл от сети, который отображается в конце строки документа.



Чтобы посмотреть текст статуса нужно нажать на в конце строки.



8.Схема работы с документом Прайс-лист



9.Фильтры по прайс-листам

Обратить внимание!

Фильтры применяются только к документам отправленным после 29.07.2022"

Для применения фильтра необходимо выбрать :

- > Статус документа (прочитан/не прочитан/все)
- > Розничную сеть - X5 RETAIL GROUP
- > Документ "Прайс лист"
- > Фильтр " Требуется подпись продавца".

X5 RETAIL GROUP	▼	Прайс-лист	▼	Статус прайса	▼
-----------------	---	------------	---	---------------	---

Таблица фильтров по прайс листам X5

Название фильтра	Описание его значения
Ожидает согласование	Новый документ, отправленный в X5
Требуется подписьпродавца	По первоначальному прайс-листу поступили документы от юр. лиц X5 наподписание. Продавцу необходимо подписать документы
Отклонен покупателем	По документу найдены ошибки, от X5 поступил Прайс лист и статус файл с разъяснением ошибок (стр.20)
Подписан продавцом	Документ подписан продавцом,ожидается подпись от X5
Подписан продавцом ипокупателем	Поступила подпись от X5. Документподписан продавцом и покупателем
Документооборотзавершен	Подписаны все прайс листы по юрлицам в разрезе одной цепочки согласования цен. Прайс лист согласован

10. Работа с исходящими документами

После загрузки документа в систему сети он проходит проверку на корректность. Если в течении суток с момента отправки данный статус не появился, просьба обратиться в службу EDI-провайдера Э-КОМ.

В случае наличия ошибок в данных прайс листа торговой сетью отправляется статус файл с текстом: **«Документ 218465 / 2022 содержит ошибки»**.

218465 / 2022 – это номер документа, созданный в системе сети. Также с данным статусом от торговой сети отправляется прайс лист с комментарием отклонения и причиной отклонения **Пример:**

Информационные сообщения			
№	Тип сообщения	Дата сообщения	Текст сообщения
1	Инфо	2022-07-28 18:27:36	Документ 218465 / 2022 содержит ошибки

После получения информации по ошибке Вам нужно отправить прайс лист с новым номером и корректными данными. Посмотреть информацию в ранее отправленном документе Вы можете, нажав кнопку - **“Отобразить полностью”**. Для этого на платформе Вы можете открыть ранее отправленный документ, нажать кнопку **“Повторить прайс-лист”**.

Сформируется новый документ, в котором можно вносить изменения.

Важно!

В случае, если в прайс-листах Вы указываете свой номер документа, при повторении прайс-листа проверяйте номер созданного документа.

Также Вы можете создать новый документ и сформировать его корректно согласно ранее полученных замечаний.

В случае корректно заполненного документа по нему поступит статус **Прайс-лист успешно загружен в систему X5**. Документы с данным статусом поступают на согласование в торговую сеть. В случае отклонения документа Вам поступит входящий документ с соответствующим статусом :

Дополнительные поля X5	
Комментарий X5 по прайс-листу*	соответствующий PRICAT от поставщика не обработан X5 из-за технических ошибок. Требуется исправление и переотправка документа
Регион продаж	САНКТ-ПЕТЕРБУРГ Северо-Западный;
Финансовый код	SA
Текст ошибки	Акция цена 38.76 больше регулярной ZPB0 0.00; Акция цена 38.76 больше регулярной ZPB0 0.00; Акция цена 38.76 больше регулярной ZPB0 0.00; Акция цена 38.76 больше регулярной ZPB0 0.00; Акция цена 32.72 больше регулярной ZPB0 0.00; Акция цена 32.72 больше регулярной ZPB0 0.00; Акция цена 38.76 больше регулярной ZPB0 0.00; Акция цена 38.76 больше регулярной ZPB0 0.00; Акция цена 38.76 больше регулярной ZPB0 0.00; Акция цена 38.76 больше регулярной ZPB0 0.00; Акция
Сегмент ассортимента	3 - 30
Формат магазина	ФТС Карусель

После согласования прайс-листа в X5, он отправляется Поставщику на подписание в разрезе каждого операционного юридического лица X5, для которого распространяется данный каталог цен. Отличаться отправляемые прайс-листы будут указанным юридическим лицом (GLNкодом юр. Лица).

Данные документы будут входящими от сети.

▼ Все	X5 RETAIL GROUP	Прайс-лист	xSpr_status_4	Поиск
Поиск*	Создать ярлык			
	HEAD		"ЦЕНТРАЛЬНЫЙ" (4606038091148)	
<input type="checkbox"/>	7 X5Group	X5 RETAIL GROUP HEAD	Прайс-лист	00002174982022, 29.07.2022, 3 МЦЦ Кр 01.09 S, ООО "КОПЕЙКА-МОСКВА" (4606038030413) 29.07.2022 20:14
<input type="checkbox"/>	8 X5Group	X5 RETAIL GROUP HEAD	Прайс-лист	00002174982022, 29.07.2022, 3 МЦЦ Кр 01.09 S, ООО "КОПЕЙКА-М.О." (4606038030482) 29.07.2022 20:14
<input type="checkbox"/>	9 X5Group	X5 RETAIL GROUP HEAD	Прайс-лист	00002174982022, 29.07.2022, 3 МЦЦ Кр 01.09 S, ООО "СТРОЙИНВЕСТ" (4606038030369) 29.07.2022 20:14
<input type="checkbox"/>	10 X5Group	X5 RETAIL GROUP HEAD	Прайс-лист	00002174982022, 29.07.2022, 3 МЦЦ Кр 01.09 S, ООО "ИКС 5 ГИПЕР" (4606038002632) 29.07.2022 20:14
<input type="checkbox"/>	11 X5Group	X5 RETAIL GROUP HEAD	Прайс-лист	00002174982022, 29.07.2022, 3 МЦЦ Кр 01.09 S, ООО "КОПЕЙКА-САРОВ" (4606038030420) 29.07.2022 20:14
<input type="checkbox"/>	12 X5Group	X5 RETAIL GROUP HEAD	Прайс-лист	00002174982022, 29.07.2022, 3 МЦЦ Кр 01.09 S, ООО "ФИРМА "ОМЕГА-97" (4606038001932) 29.07.2022 20:14
<input type="checkbox"/>	13 X5Group	X5 RETAIL GROUP HEAD	Прайс-лист	00002174982022, 29.07.2022, 3 МЦЦ Кр 01.09 S, ООО "ТОРГОВЫЙ ДОМ "ЛАБАЗ" (4606038030345) 29.07.2022 20:14
<input type="checkbox"/>	14 X5Group	X5 RETAIL GROUP HEAD	Прайс-лист	00002174982022, 29.07.2022, 3 МЦЦ Кр 01.09 S, ООО "АЛЬТЭК" (4606038030390) 29.07.2022 20:14

Необходимо открыть каждый документ входящего прайс-листа и нажать на кнопку **"Отобразить полностью"**. В документе будет указана дата, с которой цены будут приняты на стороне сети:

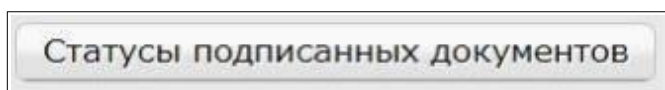
Дата с	03.08.2022
Дата до	31.12.9999

Совместно с заполнением даты начала действия цен, будет указана дата, до наступления которой Поставщик обязан подписать прайс-лист и отправить его Покупателю:

Дополнительные поля X5	
Комментарий X5 по прайс-листу*	соответствующий PRICAT от поставщика полностью принят и согласован X5
Срок действия прайс-листа	01.08.2022

11. Подписание документов

Для подписания прайс-листа нужно открыть документ прайс-лист. Затем нажать кнопку - **"Статусы подписанных документов"**:



У Вас откроется окно с информацией по цепочке прайс-листов.

Цепочка документооборота					
[Нет доступных сертификатов]					
Код X5	Покупатель	Подпись поставщика	Подпись сети	Статус	Печать
00014654748840	ООО "АГРОАСПЕКТ" (4606038000867)	Подписать	Ожидается	-	Печать
00014654748841	АО "Торговый Дом "Перекресток" (46060380008351)	Подписать	Ожидается	-	Печать
00014654748839	ООО "АГРОТОРГ" (4606038001260)	Подписать	Ожидается	-	Печать
00014654748842	ООО "КОПЕЙКА-САРОВ" (4606038030420)	Подписать	Ожидается	-	Печать
00014654748843	АО "ПРОДТОРГ" (4606038040757)	Подписать	Ожидается	-	Печать
Подписать все входящие документы					

В поле Информация о документах указывается:

- 1. Код X5** - идентификатор документа. При нажатии на ссылку выполняется переход в документ.
- 2. Покупатель** - информация о юр. лице сети в прайсе.
- 3. Подпись поставщика** - данные о наличии подтвержденного прайс-листа с ЭП по покупателю сети. Если документ подписан, то будет указано время подписи:

Код X5	Покупатель	Подпись поставщика	Подпись сети	Статус	Печать
00014629486389	ООО "АГРОАСПЕКТ" (4606038000867)	29.07.2022 15:35	29.07.2022 20:03	-	Печать
00014629486391	ООО "СЛАДКАЯ ЖИЗНЬ Н.Н." (4606038000454)	29.07.2022 15:35	29.07.2022 20:03	-	Печать
00014629486393	ООО "КОПЕЙКА-МОСКВА" (4606038030413)	29.07.2022 15:35	29.07.2022 20:03	-	Печать

- 4. Подпись сети** - наличие подписанного прайс-листа от покупателя сети.

- 5. Печать документ.**

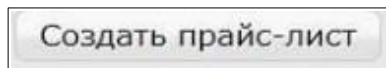
- 6. Подписать все входящие документы** - для подписания сверху окна выбирается сертификат после чего нажимается данная кнопка.

Результатом X5, получив прайс-лист с ЭП, производит верификацию его подписи. Если подпись корректна, то отправляет статус об успешном получении документа с подписью:

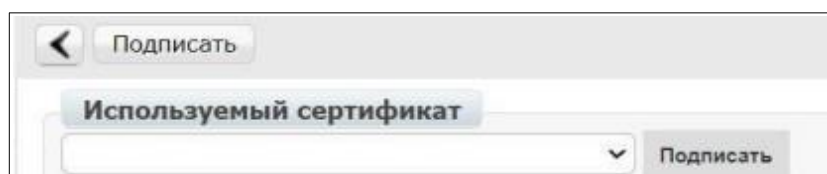
"Подписанный поставщиком прайс-лист успешно загружен в системуX5".

Информационные сообщения			
№	Тип сообщения	Дата сообщения	Текст сообщения
1	Инфо	2022-07-28 18:38:30	Прайс-лист успешно загружен в систему X5
2	Инфо	2022-07-29 20:04:41	Цены загружены и вступают в силу с оговоренной даты

Также можно подписать каждый прайс-лист отдельно. Для этого нужно открыть входящий документ от сети X5 Retail Group. В документе нажать кнопку - **“Создать прайс-лист”**.



Будет создан документ для подписания. Затем нужно нажать кнопку - **“Подписать”**. Выбрать сертификат ЭП и снова нажать подписать:



После успешного подписания появится кнопка **“Отправить”**. Для отправки документ нужно её нажать. Когда полный набор прайс-листов по каждому юридическому лицу успешно получен, осуществляется их обратная отправка с ЭП X5 и автоматическая загрузка каталога цен в УС X5.

Данные документы не подписываются. Согласованные цены и дата начала действия цен, которая отправлялась в прайс листах вступает в силу только после получения прайс-листов от всех юр. лиц с ЭП, поданных ранее на согласование.


После того, как прайс-лист успешно загружен, поступит уведомительное сообщение поставщику (**APERAK**).

12. Массовое подписание прайс листов

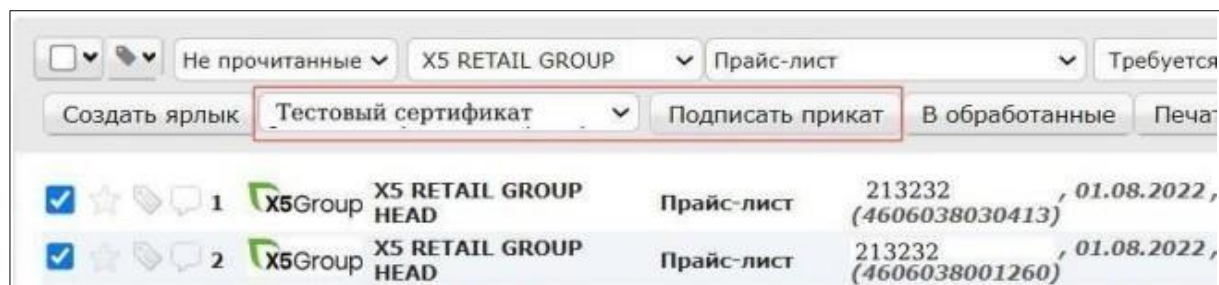
Для того, чтобы подписать массово входящие прайс листы от X5, необходимо выбрать в фильтрах :

- Статус документа (прочитан/не прочитан/все)
- Розничную сеть
- X5 RETAIL GROUP

- Документ “Прайс лист”
- Фильтр “Требуется подпись продавца”



Выбрать документы на подписание, с помощью чекбокса. Выбрать сертификат, подписать и отправить документы



Выбор	Звезда	Комментарий	Имя	Группа	Документ	Номер	Дата
<input checked="" type="checkbox"/>	★	1	X5Group	X5 RETAIL GROUP HEAD	Прайс-лист	213232 (4606038030413)	01.08.2022,
<input checked="" type="checkbox"/>	★	2	X5Group	X5 RETAIL GROUP HEAD	Прайс-лист	213232 (4606038001260)	01.08.2022,

13.Примечания к описанному бизнес-процессу

Обмен сообщениями на этапе согласования прайс-листа происходит без использования ЭЦП;

После получения прайс-листа от Покупателя, Поставщик не должен ничего в нем изменять. Также запрещено вносить изменения в подписанный прайс- лист при дальнейшем обмене;

В проверках прайс-листа на принадлежность к одному сегменту ассортимента, сегменты «30» и «40» считать одним. Если в прайс-листе указаны товары из этих двух сегментов, то на уровне заголовка достаточно указать код одного из них;

Отправка прайс-листов и подтверждений осуществляется сообщениями согласованного формата PRICAT и APERAK стандарта EANCOM.

(http://www.gs1.se/eancom_2002/ean02s3/part2/pricat/toc.htm).

Результаты обработки Прайс листа

После обработки Прайс-листа на стороне X5 возможны следующие варианты событий:

- PRICAT не содержит ошибок. Создается каталог цен с присвоением номера, как

подтверждение уходит статусное сообщение. По внутреннему регламенту X5 Retail Group выделено 2 дня на согласование прайс-листа поставщика (1 день - ручное и полдня на авто согласование).

- Если в течение 2 (двух) дней нет обратного прайс-листа от X5, поставщик обращается к своему контактному лицу со стороны закупок сети X5 (КМ) с просьбой уточнить, когда будет согласован каталог цен No (для получения информации о номере каталога, Вам необходимо обратиться в службу тех. Поддержки EDI-провайдера или же при обращении в КМ указать дату отправки прайс листа, номер документа).
- PRICAT содержит ошибки, которые позволяют сформировать обратный PRICAT с описанием ошибок.
- PRICAT содержит ошибки, которые не позволят сформировать обратный PRICAT с описанием ошибок (не пришел номер поставщика, поставщик не подключён к обмену PRICAT и т.д.). В этом случае уходит только АPERAK,с информацией о том, что загрузить каталог цен не удалось (т.е. не удалось создать каталог цен с номером

14. Описание ошибок в прайс-листе

Ошибка	Комментарий
Нет данных позиций	В КЦ отсутствуют позиции.
Не указано 'Тип прайс-листа'	В КЦ не указан тип прайс-листа:обычная/лист на акцию.
Не указано 'ID прайс-листапоставщика'	В КЦ не указан номер каталога в системепоставщика.
Не указано 'Дата окончаниядействия цен'	В КЦ не указана дата окончания действияцен.
Не указано 'Код валюты'	В КЦ не указана валюта цен: RUB.
Не указано 'Финкод'	В КЦ не указан финкод. Финкод -классификатор товаров
Не указано 'Сегментассортимента'	В КЦ не указан сегмент ассортимента. Сегмент ассортимента - классификатор товаров в системе X5.
Код ЦС XXX отсутствует всистеме	Указанный код ценового сегмента отсутствует в системе X5. XXX - код ценового сегмента, который указан поставщиком.
Код ЦС XXX дублируется	Указанный код ценового сегмента уже присутствует в каталоге цен. XXX - код ценового сегмента, который указан поставщиком.
Не указано 'Дата документа'	В КЦ не указана дата создания документа.
Не указано 'Ценовой сегмент'	В КЦ указан пустой ценовой сегмент.

Поставщик XXX отсутствует в системе	Указанный код поставщика отсутствует в системе X5. XXX - код поставщика, который определен в PI при маппинге GLN кода поставщика.
Некорректный тип каталога цен	Указан неверный тип КЦ. Сейчас по EDI мы работаем только с обычными спецификациями (тип "T").
Неверный код валюты	Указан неверный тип валюты. Сейчас все цены указываются в рублях РФ (код валюты "RUB").
Финкод XXX отсутствует в системе	Указан неверный финкод, т.к. он отсутствует в системе X5. XXX - финкод, который указан поставщиком
Финкод 'S' недопустим	По EDI не обрабатываются КЦ с финкодом "S".
Прайс-лист с ID XXX уже существует	КЦ содержит номер в системе поставщика, который приходил ранее. XXX - номер каталога цен в системе поставщика, который прислал сам поставщик
Не указано 'Код товара'	В позиции КЦ не указан код товара в системе X5
Не указано 'Штрих-код'	В позиции КЦ не указан штрих-код товара
Не указано 'Квант поставки'	В позиции КЦ не указан квант поставки (кол-во единиц в упаковке)
Не указано 'ЕИ кванта поставки'	В позиции КЦ не указана единица измерения кванта поставки

Не указано 'Цена закупки'	В позиции КЦ не указана закупочная цена
Не указано 'Базис цены'	В позиции КЦ не указан базис цены (кол-во единиц, за которое выставлена цена). Например, 100 рублей за 2 штуки. У нас можно указывать цену только за 1 единицу товара.
Не указано 'ЕИ базиса цены'	В позиции КЦ не указана единица измерения базиса цены.
Не указано 'Ставка НДС'	В позиции КЦ не указана ставка НДС
Не указано 'Квант поставки на РЦ'	В позиции КЦ не указан квант поставки на РЦ (должен быть кратен кванту поставки в магазин)
Не указано 'ЕИ кванта поставки на РЦ'	В позиции КЦ не указана единица измерения кванта поставки на РЦ
Не указано 'Субассортимент'	В позиции КЦ не указан субассортимент (GLN код, к которому привязан товар в системе поставщика). Заполняется только поставщиками, которые работают по субассортиментам.
Некорректный субассортимент XXX	Указан некорректный субассортимент (не заведен в X5 для данного поставщика). XXX – субассортимент, указанный поставщиком
Код товара XXX отсутствует в системе	Указанный код товара отсутствует в системе X5 XXX - код товара, который указал поставщик
ЕИ кванта поставки не равна ЕИ	Единица измерения кванта поставки не соответствует единице измерения у товара по системе X5. У нас все товары заказываются исключительно в штуках и килограммах.

ЕИ базиса цены не равна БЕИ	Единица измерения базиса цены не соответствует единице измерения у товара по системе Х5. У нас все товары заказываются исключительно в штуках и килограммах.
ЕИ кванта поставки XXX отсутствует в системе	Указанная единица измерения кванта поставки отсутствует в системе Х5. У нас все товары заказываются исключительно в штуках и килограммах. XXX - ЕИ, которую указал поставщик
ЕИ кванта поставки на РЦ XXX отсутствует в системе	Указанная единица измерения кванта поставки на РЦ отсутствует в системе Х5. У нас все товары заказываются исключительно в штуках и килограммах. XXX - ЕИ, которую указал поставщик
ЕИ базиса цены XXX отсутствует в системе	Указанная единица измерения базиса цены отсутствует в системе Х5. У нас все товары заказываются исключительно в штуках и килограммах. XXX - ЕИ, которую указал поставщик
ЕИ кванта поставки на РЦ не равна БЕИ	Единица измерения кванта поставки на РЦ не соответствует единице измерения у товара по системе Х5. У нас все товары заказываются исключительно в штуках и килограммах.
Значение ставки НДС XXX отсутствует в системе	Указанная ставка НДС отсутствует в системе Х5. У нас можно указывать только следующие ставки НДС: 0, 10, 18. XXX - ставка НДС, которую указал поставщик
Некорректный квант поставки	Указан некорректный квант поставки (отрицательный).
Некорректный квант поставки на РЦ	Указан некорректный квант поставки на РЦ (отрицательный)

Некорректная цена закупки	Указана некорректная закупочная цена (отрицательная).
Некорректный базис цены	Указан некорректный базис цены. У нас можно указывать цену только за 1 единицу товара.
Квант поставки на РЦ не кратен упаковке	Указанный квант поставки на РЦ не кратен кванту поставки в магазин (кол-ву товара в упаковке).
Некорректный НДС	Указана некорректная ставка НДС. Для неплательщиков НДС она должна быть равна нулю, для остальных в соответствии со ставкой НДС в карточке товара.
Гр. расчета бонусов XXX некорректна	Указанная группа расчета бонусов некорректна. Группа расчета бонусов должна быть пустой или соответствовать группе в электронных бонусных картах поставщика (ЭБК), период действия которых пересекается с периодом действия каталога цен. XXX - группа расчета бонусов, которая указана поставщиком.
Для поставщика XXX/X500 данные по бонусам не предусмотрены	Для поставщика данные по бонусам не предусмотрены. XXX - код поставщика.
Код товара XXX дублируется	дублируется Указанный код товара уже присутствует в каталоге цен
ЦС XXX. Разная ставка налога дисплея YYY и товара компонента ZZZ	Указанный товар-дисплей имеет ставку НДС, которая отличается от ставки НДС товара-компонента. XXX - ценовой сегмент, в котором произошла проблема YYY - код товара-дисплея ZZZ - код товара-компонента

<p>Финкод и/или сегмент ассортимента некорректен</p>	<p>Финкод и/или сегмент ассортимента указанного товара не соответствует финкоду и/или ассортименту, которые указаны в заголовке каталога цен. У нас каждый каталог цен должен приходить в разрезе одного финкода и сегмента ассортимента (исключение для сегментов 3 и 4 - они являются единым и можно указывать код любого из них). Соответственно все товары внутри каталога должны иметь финкод и сегмент ассортимента соответствующие заголовку каталога цен.</p>
<p>ЦС XXX. В специф. отсутствует товар YYY, являющийся компонентом дисплея ZZZ</p>	<p>В каталоге цен и в системе отсутствует цена для товара- компонента, который является составной частью товара- дисплея. Закупочная цена товара-компонента должна быть в загружаемом каталоге цен или уже быть загруженной в системе для расчета контрольной стоимости товара-дисплея и сравнения с загружаемой ценой. XXX - ценовой сегмент, в котором произошла проблема YYY - код товара-компонента ZZZ - код товара-дисплея</p>
<p>ЦС XXX. Цена дисплея YYY(ZZZ) не равна сумме компонентов AAA</p>	<p>Указанная закупочная цена для товара- дисплея не сходится с контрольной стоимостью, полученной на основе суммы стоимости товаров-компонентов. XXX - ценовой сегмент, в котором произошла проблема YYY - код товара-дисплея ZZZ - цена товара дисплея, указанная поставщиком AAA - цена товара дисплея, рассчитанная на основе суммы стоимоститоваров-компонентов</p>